



T.C.  
ESKİL KAYMAKAMLIĞI  
İlçe Milli Eğitim Müdürlüğü

**ACELE ve GÜNLÜDÜR**

Sayı : 45554402-51.02-E.12674807

03.07.2018

Konu : e-Konferans

**DAĞITIM YERLERİNE**

İlgi : İl Millî Eğitim Müdürlüğü'nün 02.07.2018 tarih ve 54772961-51.02-E.12643645 sayılı yazısı

İl Millî Eğitim Müdürlüğü'nün "**e-Konferans**" hakkındaki ilgi yazısı ekte gönderilmiştir.

İl genelindeki tüm resmi/özel Ortaokul, İmam Hatip Ortaokulu ve Ortaöğretim Kurumları ile 04 Temmuz 2018 Çarşamba günü saat 10:00'da Merkezi ve Yerel Yerleştirme konusunda e-Konferans yöntemi ile bilgilendirme toplantısı yapılacaktır.

**Belirtilen tarih ve saatte <https://konferans.meb.gov.tr/aksaraymem> adresi kullanılarak düzenlenecek olan e-Konferans toplantısı için ekteki kılavuz dikkatlice incelenerek uygun bir izleme ortamının hazırlanması, internet tarayıcısı kullanılarak ilgili adresteki Misafir Girişi'nden Kurum Adı (**Ör. 726022 - Cumhuriyet Ortaokulu gibi**) yazılarak en geç saat 10:00'a kadar giriş yapılması gerekmektedir.**

Bilgilerinizi ve gereğini rica ederim.

Bayram DAĞLI  
Müdür a.  
Şube Müdür V.

Ek :  
İlgi yazı ve ekleri (3-Sayfa)

DAĞITIM :  
Tüm Ortaokul ve Lise Müdürlüklerine



T.C.  
AKSARAY VALİLİĞİ  
İl Millî Eğitim Müdürlüğü

**ACELE ve GÜNLÜDÜR**

Sayı : 54772961-51.02-E.12643645

02.07.2018

Konu: e-Konferans

..... KAYMAKAMLIĞINA  
(İlçe Millî Eğitim Müdürlüğü)  
..... MÜDÜRLÜĞÜNE

İl genelindeki tüm resmi/özel Ortaokul, İmam Hatip Ortaokulu ve Ortaöğretim Kurumları ile 04 Temmuz 2018 Çarşamba günü saat 10:00'da Merkezi ve Yerel Yerleştirme konusunda e-Konferans yöntemi ile bilgilendirme toplantısı yapılacaktır.

**Belirtilen tarih ve saatte <https://konferans.meb.gov.tr/aksaraymem> adresi kullanılarak düzenlenecek olan e-Konferans toplantısı için ekteki kılavuz dikkatlice incelenerek uygun bir izleme ortamının hazırlanması, internet tarayıcısı kullanılarak ilgili adresteki Misafir Girişi'nden Kurum Adı (Ör. 221015 - Hasandağı Ortaokulu gibi) yazılarak en geç saat 10:00'a kadar giriş yapılması gerekmektedir.**

Ortaöğretime Geçiş Tercih İşlemlerinden sorumlu Kurum Müdürü, Müdür Yardımcısı ve Rehberlik yapacak personelin katılımının sağlanması hususunda;

Bilgilerinizi ve gereğini rica ederim.

Hacı Ömer KARTAL  
Vali a.  
İl Millî Eğitim Müdürü

Ek:

- e-Konferans Uygulama Kılavuzu

Dağıtım:

- 7 İlçe Kaymakamlığına

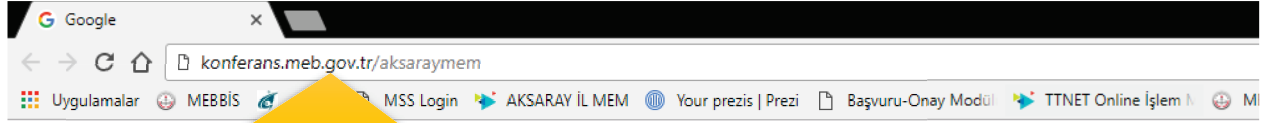
(İlçe Millî Eğitim Müdürlüğü)

- Merkez ve Merkeze Bağlı

Tüm Okul/Kurum Müdürlüklerine

## E-KONFERANS KILAVUZU

1. Adobe Connect Add-in bilgisayarınızda kurulu değil ise [http://download.macromedia.com/pub/connect/updaters/meeting/9\\_0/ac\\_addin\\_win\\_980\\_387.zip](http://download.macromedia.com/pub/connect/updaters/meeting/9_0/ac_addin_win_980_387.zip) adresinden indirerek bilgisayarınıza kurunuz.
2. İnternet tarayıcınızın adres satırına <http://konferans.meb.gov.tr/aksaraymem> yazınız.
3. Arama motorlarından adresi aratarak giriş yapmayı denemeyiniz.

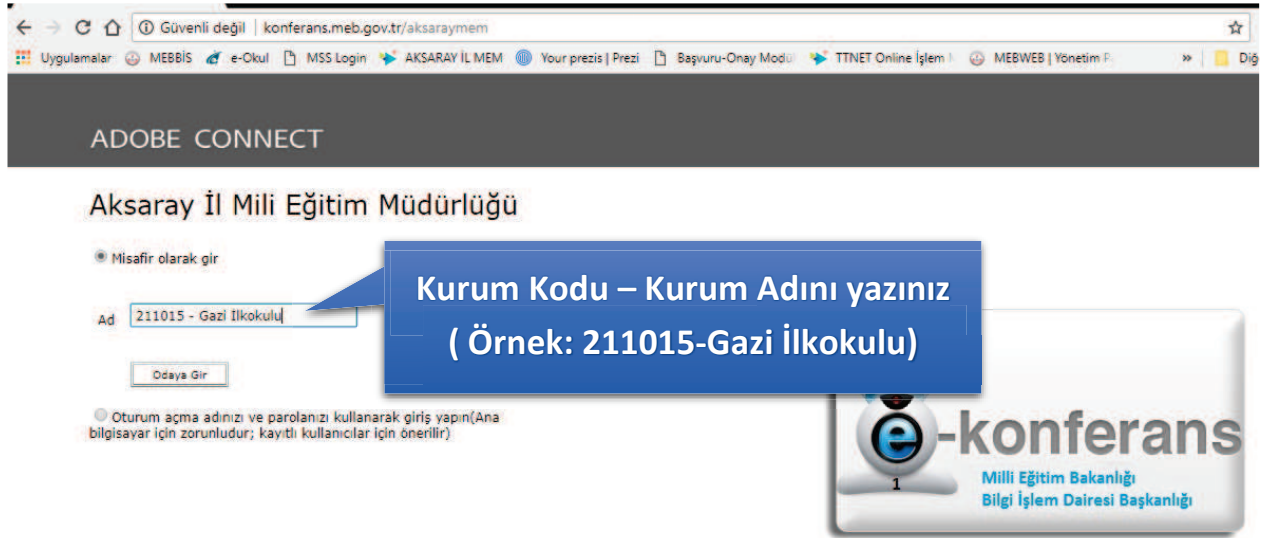


ARAMA YAPMAYINIZ...

Google'da Ara

Kendimi Şanslı Hissediyorum

4. E-konferans sayfasında Misafir Girişi seçili iken Ad bölümüne **Kurum Kodunuzu – Kurum Adınızı** yazınız. Odaya Gir butonuna tıklattınız.

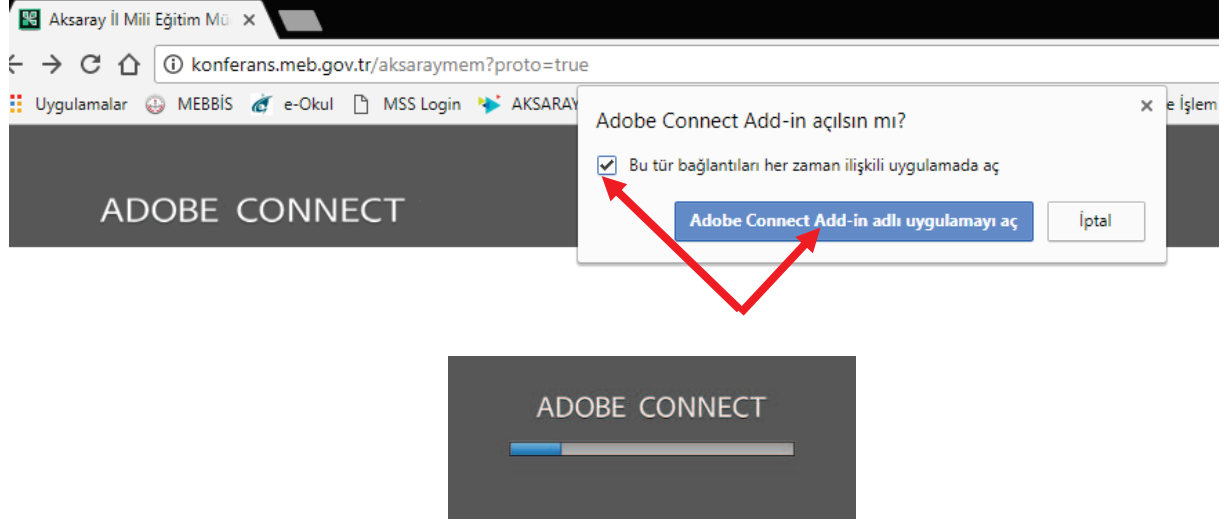


### ÖNEMLİ UYARI:

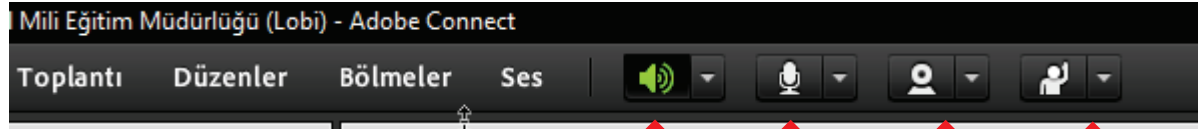
- Konferans sistemine tüm okul/kurumların katılımı zorunludur. Toplantıya katılmayan okul/kurum listesi konferans sisteminden alınacaktır.
- Konferansa sadece kurum bilgileri doğru yazılanlar kabul edilecektir.
- Konferansa her kurum tek kullanıcı bilgisi ile giriş yapacaktır. **Aynı kurumdan birden fazla kullanıcı girişine izin verilmeyecektir.**
- **Bireysel personel girişlerine izin verilmeyecektir.**
- Problem yaşamamak için Bilişim Öğretmeni yada Bilgisayar bilgisi fazla bir personelden yardım alınız.

## E-KONFERANS UYGULAMASINA GİRİŞ

1. Bilgisayarınıza Adobe Connect Add-in'i kurduktan sonra (android ve ios sürümünde mevcuttur) <http://konferans.meb.gov.tr/aksaraymem> adresini ziyaret ediniz.
2. Ekranı gelen alttaki uyarı baloncuğundaki kutucuğu seçerek Adobe Connect Add-in adlı uygulamayı aç butonuna tıklatınız.



3. Toplantı salonuna kabul edildiginizde pencere görüntülenecektir.



Toplantıda soru sormak için.

- **Sohbet bölümünden yazarak sorunuzu sorabilirsiniz.**
- **Sesli soru sormak için**
  1. Mikrofonu ve/veya kamerayı bilgisayarınıza bağlayınız.
  2. Söz hakkı iste butonuna tıklatınız.
  3. Mikrofon simgesinden Sesimi Bağlayı tıklatınız.
  4. Görüntü ile bağlanmak isterseniz Kamera simgesinden Web Kamerasını Başlat'ı seçiniz.

Toplantı seslerini  
duymanızı sağlar.

Toplantıya mikrofonla  
bağlanmanızı sağlar.

Toplantıya görüntünüzle  
bağlanmanızı sağlar.

Toplantıya ses ve görüntü ile  
bağlanmak için söz hakkı  
istemenizi sağlar.

**İbrahim DEMİRCAN**  
**Aksaray İl Millî Eğitim Müdürlüğü**  
**Koordinatör MEBBİS İl Yöneticisi**

